# بررسی ارتباط بین غلظت فلوراید اَب اَشامیدنی با اندکس DMFT در دانش اَموزان مدارس راهنمایی مطالعه موردی: شهرهای پیرانشهر و پلدشت، اَذربایجان غربی

حامد اقدسی ٰ، فتح اله غلامی بروجنی<sup>\*</sup> ، مصطفی بهزاد پور <sup>،</sup> فردین حسینی ٔ ، توحید حبیبزاده ْ

# تاريخ دريافت 1392/10/26 تاريخ پذيرش 1392/12/26

# چکيده

**پیشزمینه و هدف**: فلوراید مهم<sup></sup>ترین ماده معدنی در پیشگیری از پوسیدگیهای دندانی است. بخش زیادی از فلوراید دریافتی توسط انسان از آب آشامیدنی به دست میآید. در این مطالعه ارتباط بین میزان فلوراید منابع آب آشامیدنی با اندکس DMFT دانشآموزان مدارس راهنمایی شهر پیرانشهر و پلدشت واقـع در استان آذربایجان غربی مورد بررسی قرار گرفته است.

روشها: در یک مطالعه توصیفی- مقطعی به روش نمونه گیری تصادفی ساده، اندکس DMFT بر اساس معیارهای سازمان بهداشت جهانی (WHO) در ۱۴۵ نفر (۲۵ پسر و ۲۵ دختر) مدارس راهنمایی شهر پلدشت که همگی از آغاز تو (۲۵ پسر و ۶۵ دختر) مدارس راهنمایی شهر پلدشت که همگی از آغاز تولد تاکنون در همان منطقه زندگی می کردند با معاینه توسط آینه و سوند در نور طبیعی تعیین گردید و برای جمع آوری دادهها پرسشنامهای حاوی اطلاعات دموگرافیک و شدت فلوئوروزیس بر اساس طبقه بندی Dean گردآوری شد. میزان فلوراید منابع آب آشامیدنی پیرانشهر و پلدشت نیز از شرکت آب و فاضلاب دموگرافیک و شدت فلوئوروزیس بر اساس طبقهبندی العقام گردآوری شد. میزان فلوراید منابع آب آشامیدنی پیرانشهر و پلدشت نیز از شرکت آب و فاضلاب دموگرافیک و شدت فلوئوروزیس بر اساس طبقهبندی العق شهرستانها گرفته شد. به منظور بررسی و ارتباط بین غلظت فلوراید آب آشامیدنی و اندکس DMFT در دانش آموزان مدارس راهنمایی ایس شهرها آزمون رگرسیون خطی مورداستفاده قرار گرفت.

**یافتهها**: غلظت فلوراید منابع آب آشامیدنی شهر پیرانشهر بهطور میانگین ۱/۰ میلی گرم در لیتر (حداقل ۱۵ ۱۰/۰ و حداکثر ۱۸۵۵/۰ میلی گرم بر لیتر) بوده است و در پلدشت بهطور میانگین ۲/۳۵ میلی گرم در لیتر (حداقل ۱۳۶۶ و حداکثر ۴ میلی گرم در لیتر) بوده است. همچنین نتایج این مطالعه نشان داد ارتباط ضعیفی بین غلظت فلوراید و شاخص DMFT در دانش آموزان مدارس پیرانشهر وجود دارد (ضریب همبستگی کمتر از ۱۰/۰۳۵) ولی این ارتباط در دانش آموزان مدارس شهر پلدشت بیشتر بوده است (ضریب همبستگی ۱/۵۷۵).

**نتیجهگیری**: نتایج این مطالعه نشان داد ارتباط معنیداری بین غلظت فلوراید منابع آب آشامیدنی و شاخص DMFT در دانــشآمـوزان مـورد مطالعـه وجـود نداشته است. پوسیدگی دندانها در این مناطق میتواند ناشی عوامل دیگری مانند بهداشت دهان و دندان و استفاده از دهانشویه و همچنین سبک زندگی و... باشد که بایستی مورد مطالعه قرار گیرد.

واژگان كليدى: آب آشاميدنى، فلورايد، پيرانشهر، پلدشت، اندكس DMFT

# مجله پزشکی ارومیه، دوره بیست و پنجم، شماره سوم، ص ۲۰۷-۱۹۹، خرداد ۱۳۹۳

**آدرس مکاتبه**: ارومیه، دانشگاه علوم پزشکی ارومیه، دانشکده بهداشت، تلفن: ۲۷۵۲۲۹۹ • ۴۴۱-۲۷۵ Email: fgholami@umsu.ac.ir

ا کارشناس ارشد مهندسی محیط زیست، گروه بهداشت محیط دانشکده بهداشت دانشگاه علوم پزشکی ارومیه

<sup>&</sup>lt;sup>۲</sup> استادیار مرکز تحقیقات عوامل اجتماعی مؤثر بر سلامت و گروه مهندسی بهداشت محیط، دانشکده بهداشت، دانشگاه علوم پزشکی ارومیه **(ن**ویسنده مسئول)

۳ کارشناسی بهداشت محیط مرکز بهداشت پیرانشهر

<sup>&</sup>lt;sup>٤</sup> کارشناسی بهداشت محیط مرکز بهداشت پیرانشهر

<sup>°</sup> کارشناسی بهداشت محیط مرکز بهداشت پلدشت

عنصر فلوئور به علت واکنش پذیری بالا، در طبیعت به شکل فلوراید یافت می شود. فلوراید در بافت استخوان و دندان وجود دارد و مهمترین عنصر معدنی در پیشگیری از پوسیدگی دندانها است (۱). آب آشامیدنی یا آب جذب شده در مواد غذایی مهمترین منبع جذب فلورايد در بدن انسان مي باشد (۲) . همچنين آلودگي هوا و استفاده از خمیردندان های حاوی فلوراید و دهان شویه می توانند میزان فلوراید دریافتی بدن را به مقدار ناچیز افزایش دهند. بنابراین کنترل آن در آب ضروری است، زیرا که اگر مقدار آن از حد معینی بالاتر یا پایینتر رود باعث ایجاد بیماریهای مرتبط با دندان می شود. غلظت پایین تر فلوراید باعث ایجاد پوسیدگی دندان و غلظت بالاتر، فلوروزيس دنداني را ايجاد مي كند (۲٫۱) . غلظت فلوراید در آب آشامیدنی بیشتر بهصورت ماده معدنی فلورید کلسیم است و در آبهایی که دارای غلظتهای بالای سدیم، پتاسیم و کلرید و غلظت پایین کلسیم باشد میزان فلوراید آب بالا خواهد بود. استاندارد غلظت فلوراید در منابع عمومی آب شرب طبق رهنمود سازمان بهداشت جهانی در دامنهی ۱/۶ تا ۱/۲ میلی گرم در لیتر می باشد که باعث کاهش پوسیدگی دندان ها و به حداقل رساندن فلوئوروزیس دندانی میشود (۳, ۴) . فلوئوروزیس دندانی یک هایپرمینرالیزاسیون دائمی مینای دندان به علت تخریب وارد آمده به دندان بر اثر فلوراید است. این بیماری از ده سال قبل از قرن کنونی در مردمی که بهصورت طبیعی در معرض مواجهه با فلوراید در آب آشامیدنی بودند شناسایی شد. با افزایش دما مقدار مصرف آب شرب نیز بیشتر می شود که موجب افزایش میزان فلوراید جذبی میشود. بنابراین مقدار مناسب فلوراید در آب آشامیدنی هر منطقه بر اساس میزان آب دریافتی، اقلیم و میانگین دمای سالیانه آن منطقه تعیین می شود (۵, ۶) . واژهی DMFT مخفف Decayed (دندان پوسیده)، Missing (دندان ازدستداده)، Filled (دندان پرشده)، Teeth (دندان) میباشد (۵, ۶) . بر اساس سرشماری سال ۸۳، شاخص DMFT در ایرانیان ۱/۸۶ تعیین شده که هرچند ازنظر معیارهای سازمان بهداشت جهانی برای کشورهای درحالتوسعه، رقم قابل قبولی است، اما در بررسی اجزای این شاخص شاهدیم که بیش از ۹۰ درصد این شاخص متعلق به دندانهای پوسیده ایرانیها است که زنگ خطری برای نظام سلامت محسوب می شود (۷) . مطالعات متعددی در داخل و خارج از کشور در رابطه با غلظت فلوئور آب و ارتباط آن با DMFT صورت گرفته است (۲) . در مطالعهای که در سال ۸۰-۱۳۷۹ در شهر دامغان انجام گرفت غلظت فلوراید منابع آب شهر دامغان در فصول کم باران ۱٬۳۷ میلی گرم بر لیتر و در فصول یرباران ۱۶ میلیگرم بر لیتر به دست آمد (۸) . همچنین شاخص

DMF برای دانش آموزان ۱۲ ساله ۲ گزارش شده است. آنها در این تحقیق به این نتیجه رسیدند که بین میزان غلظت فلوراید آب آشامیدنی و شاخص DMF رابطه مستقیم وجود دارد (۹) . در تحقیقی که در سال ۱۳۸۴ در ۳ منطقه از کشور ایران در ارتباط با میزان پوسیدگی و فلورورزیس در کودکان ۹-۶ ساله انجام پذیرفت مشخص گردید که تا غلظت ۱/۳ میلی گرم بر لیتر فلوراید آب، تأثیر چندانی در میزان پوسیدگی دندان ندارد ولی در شیوع فلورورزیس نقش مثبت بالایی داشته است (۱۰) . همچنین در مطالعهای که در ۳ شهر کشور آفریقای جنوبی در بین ۲۸۲ دانش آموز ۱۵-۱۰ ساله انجام شد مشخص گردید که در غلظتهای ۳، ۱۴۸ و ۰/۱۹ پی پیام فلوراید در آب آشامیدنی میزان شیوع فلوروزیس به ترتیب ۹۵، ۵۰ و ۴۷ درصد میباشد و در مناطق با غلظت بالای فلوراید همبستگی مستقیم و قوی بین شیوع پوسیدگی دندان و غلظت فلوراید گزارش شده است (۳) . علاوه بر غلظت فلوراید سایر عوامل مؤثر بر پوسیدگی دندانها عبارتاند از بهداشت دهان و دندان، مسواک زدن، نخ کشیدن دندانها، استفاده از دهان شویه، نوع تغذیه بخصوص میزان استفاده از غذاهای دریایی و همچنین سبک زندگی (life style) که در هر شهر متفاوت مىباشد. بنابراين ارتباط بين DMFT و غلظت فلوراید آب شرب در شهرهای مختلف متفاوت میباشد (۱۱-۱۵) . هدف از انجام مطالعه حاضر بررسی غلظت فلوراید آب شرب و ارتباط آن با اندکس DMFT در دانش آموزان مدارس راهنمایی پیرانشهر (با غلظت فلوراید آب شرب کمتر از حد استاندارد ۱۰۵۳ وزارت نيرو) و پلدشت (با غلظت فلورايد آب شرب بيشتر از حد استاندارد ۱۰۵۳ وزارت نیرو) در سال ۹۱ بوده است.

# مواد و روش

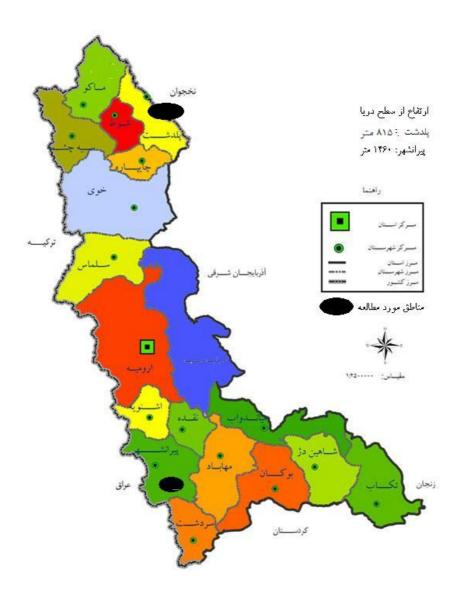
این تحقیق یک مطالعه مقطعی (Cross - Sectional) از نوع توصیفی تحلیلی (Descriptive - Analytic) بوده و فن اصلی مورد استفاده مشاهده (Observation) و تکمیل پرسشنامه بوده است. جامعه مورد بررسی دانش آموزان مقطع راهنمایی که همگی از آغاز تولد تاکنون در همان منطقه زندگی می کردند و از منابع آبی این شهرها استفاده می کردند بوده است.

برای تعیین غلظت یون فلوراید آب آشامیدنی این شهرها نتایج آزمایشهای شرکتهای آب و فاضلاب شهر پیرانشهر و پلدشت گرفته شد که همگی از روش SPANDS (۱۶) برای اندازه گیری میزان فلوراید استفاده کردهاند؛ و برای تعیین اندکس DMFT از جامعه آماری کودکان بین ۱۲ تا ۱۵ سال استفاده گردید.

به دلیل مشخص نبودن انحراف معیار جامعه، تعداد ۱۴۵ نفر از دانشآموزان مقطع راهنمایی شهر پیرانشهر (۱۲ تا ۱۵ سال) به

تعداد ۷۵ نفر دختر و ۷۰ نفر پسر و همچنین ۱۳۰ نفر (۶۵ پسر و ۶۵ دختر) از دانش آموزان مدارس راهنمایی شهر پلدشت که همگی از آغاز تولد تاکنون در همان منطقه زندگی می کردند و بهطور تصادفی انتخاب و مورد معاینه قرار گرفتند. مناطق موردمطالعه:

مطابق شکل شماره ۱: شهرهای پیرانشهر (منطقه با غلظت پایین فلوراید در آب آشامیدنی) و پلدشت (منطقه با غلظت بالای فلوراید در آب آشامیدنی) بهعنوان دو منطقه که بر روی شکل مشخص شدهاند انتخاب شدند.



شکل (۱): موقعیت جغرافیایی مناطق در استان آذربایجان غربی

این مطالعه در سه بخش انجام شد:

- جمعآوری نتایج مربوط به میزان غلظت فلوراید آب شرب در شهرهای پیرانشهر و پلدشت

-تعیین اندکس DMFT در بین دانش آموزان مدارس راهنمایی شهرهای پیرانشهر و پلدشت

- بررسی ارتباط بین غلظت فلوراید آب آشامیدنی و اندکس DMFT در دانشآموزان مدارس راهنمایی شهرهای پیرانشهر و پلدشت

برای بررسی دندانها ازنظر فلوئوروزیس، از روش طبقهبندی Dean استفاده شد، بر این اساس ارزشهای عددی بهترتیب گویای وضعیت طبیعی، مشکوک، بسیار خفیف، متوسط و شدید فلوئوروزیس از صفر تا پنج میباشد (۱۸-۱۶) . برای تعیین اطلاعات موردنیاز، پرسشنامهای طراحی شد که شامل اطلاعات دموگرافیک تعیین شدت فلوئوروزیس بر اساس طبقهبندی Dean و شاخص DMFT بر اساس معیار WHO بوده است.

درجات مختلف فلوروزیس بر اساس شاخص Dean بهقرار زیر میباشد:

نرمال<sup>(</sup>: سطح مینای دندان صاف و شفاف بوده و به رنگ سفید یا زرد کمرنگ میباشد (درجه فلوروزیس = ۰).

مشکوک یا بسیار خفیف<sup>۲</sup>: شفافیت مینا تا حدودی فرق کرده است طوری که چند نقطهی سفید یا لکههایی با رنگ غیرطبیعی و بسیار خفیف بر سطح آن دیده میشود (درجه فلوروزیس = ۱).

خفیف<sup>۲</sup>: لکههایی سفید و مات بهطور نامنظم روی سطح دندان دیده میشود. ناحیهی تغییر رنگ یافته از ۲۵درصد تا ۵۰درصد سطح مینا است (درجه فلوروزیس = ۲).

متوسط<sup>۲</sup>: خوردگی و تخریب جزئی در سطح مینا مشخص است و تغییر رنگ در دندانها نیز به چشم میخورد (درجه فلوروزیس =۳).

شدید<sup>۵</sup>: هیپوپلازی روی دندان مشاهده می شود و خط محیطی دندان طبیعی نیست. روی دندانها به صورت نقطهنقطه تخریب و خوردگی وجود دارد. تغییر رنگ در تمام سطح دندان دیده می شود (درجه فلوروزیس = ۴).

بهمنظور بررسی ارتباط بین غلظت فلوراید آب آشامیدنی و اندکس DMFT در دانش آموزان مدارس راهنمایی این شهرها از نرمافزار EXCEL و آزمون آنالیز رگرسیون خطی استفاده شده است.

### يافتهها

بررسی غلظت فلوراید در منابع آب شرب پیرانشهر و پلدشت: در این مطالعه ابتدا به بررسی غلظت فلوراید منابع آب شرب شهر پیرانشهر و پلدشت پرداخته شده است. مطالعات اولیه نشان

داد آب شرب شهر پیرانشهر از ۱۱ منبع مختلف آبهای زیرزمینی و آب شرب پلدشت از تصفیهخانهای که در کنار رود ارس واقع شده است و چشمه صنم بلاغی تأمین میشود که در مواقع بارندگی با توجه به اینکه کدورت آب بالا میرود فقط از چشمه تأمین میشود. نتایج یکساله غلظت فلوراید در این منابع آب که از شرکت آب و فاضلاب شهرستان پیرانشهر و پلدشت جمعآوری شده است در جداول شماره ۱ و ۲ آورده شده است.

جدول (۱): غلظت فلوراید در منابع آب شرب شهر پیرانشهر

ميانگين غلظت فلورايد (mg/l)	محل نمونهبردارى
./.٣	چاه شماره ۱
۰/۰ ۸۵	چاه شماره ۲
·/\^۵	چاہ شمارہ ۳
·/\&&	چاہ شمارہ ۴
·/\\	چاہ شمارہ ۵
۰/۱۰۵	چاہ شمارہ ۶
۰/۰۳	چاہ شمارہ ۷
۰/۰۳	چاه شماره ۸
•/١٩	چاه شماره ۹
·/180	چاه شماره ۱۰
۰/۰ ۱۵	چشمه

<b>جدول (۲)</b> : غلظت فلوراید در منابع آب شرب شهر پلدشت			
ميانگين غلظت فلورايد			
(mg/l)	محل نمونهبرداری		
۳/۸	چشمه صنم بلاغی		
1/82	رودخانه ارس		
١/٧	مخلوط آب رودخانه تصفيهشده و		
	چشمه		

بررسی غلظت فلوراید در آب شرب این دو شهر نشان می دهد، غلظت فلوراید در منابع مختلف آب شرب شهر پیرانشهر کمتر از حد استاندارد ۱۰۵۳ وزارت نیرو و در پلدشت بالاتر از حد استاندارد ۱۰۵۳ وزارت نیرو در ایران بوده است. استاندارد آب آشامیدنی ایران برای فلوراید بر اساس متوسط سالیانه حداکثر دمای روزانه تعیین شده است، زیرا میزان مصرف آب به دمای هوا بستگی دارد. در استاندارد آب آشامیدنی ایران گستره حداکثر مجاز غلظت فلوراید از ۱/۴ میلی گرم برلیتر در مناطق بسیار گرم تا حداکثر L/۴ mg/L در مناطق سرد متغیر است. در این استاندارد

<sup>1</sup> Normal

<sup>&</sup>lt;sup>2</sup> Questionable

<sup>&</sup>lt;sup>3</sup> Very mild <sup>4</sup> Moderate

<sup>&</sup>lt;sup>5</sup> Severe

غلظت مطلوب فلوراید نیز در محدوده ۱/۲ mg/L ذکر شده است (۱۹) . بررسی *اندکس DMFT در دانش آموزان مقطع راهنمایی شهرهای* پیر*انشهر و پلدشت:* در این مطالعه به بررسی اندکس DMFT در ۱۴۵ نفر (۷۵

پسر و ۲۰ دختر) از دانش آموزان مقطع راهنمایی مدارس پیرانشهر و ۱۳۰ نفر (۶۵ پسر و ۶۵ دختر) از دانش آموزان مقطع راهنمایی مدارس پلدشت پرداخته شده است که با معاینه توسط آیینه و سوند انجام گرفت. نتایج این مطالعه در جداول شماره ۳ و ۴ آورده شده است.

<b>جدول (۳)</b> : وضعیت دندانها ازلحاظ پوسیدگی و درجات مختلف فلوروزیس در دانش آموزان مقطع راهنمایی مدارس پیرانشهر
-------------------------------------------------------------------------------------------------------------------

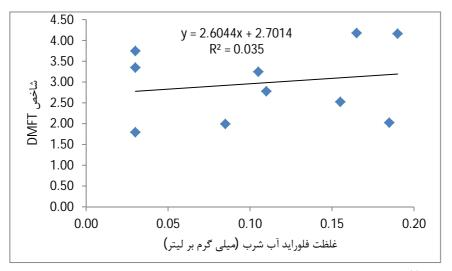
وضعيت دندانها ازلحاظ پوسيدگي					
F	М	D	با پوسیدگی	بدون پوسيدگى	درجات فلوروزيس
٢	۵	117	٣۴	١٢	
٣	٧	٩٨	۵۰	۴۵	١
۵	۵	Y٨	11	kk	٢
Y	٣	YY	٣.	٣٧	٣
۴	١	۶٨	۲.	٧	۴

جدول (۴): وضعیت دندانها ازلحاظ پوسیدگی و درجات مختلف فلوروزیس در دانش آموزان مقطع راهنمایی مدارس پلدشت

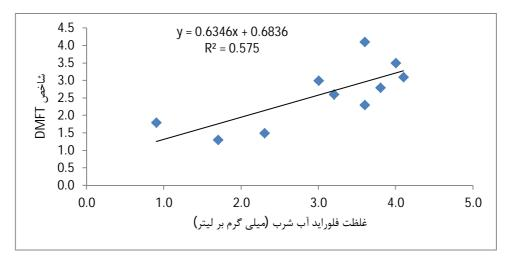
وضعيت دندانها ازلحاظ پوسيدگي					11 1		
	F		М	D	با پوسیدگی	بدون پوسيدگى	درجات فلوروزيس -
	١٢		٨	١٠٨	۶۸	۲۳	•
	۵		١٢	١١٢	54	٣۴	١
۶	٩	٩٨	۳۸	٣٠		۲	
٣	٧	٧٧	۳۵	١٢		٣	
١	١١	١٠٢	١٢		٣١	۴	

بررسی ارتباط بین غلظت فلوراید و اندکس DMFT در دانش آموزان مقطع راهنمایی مدارس شهر پیرانشهر و پلدشت: به منظور بررسی ارتباط بین غلظت فلوراید و اندکس DMFT

در دانش آموزان مقطع راهنمایی مدارس شهر پیرانشهر و پلدشت از روش آنالیز رگرسیون خطی استفاده شده است و نتایج این بررسی در نمودارهای شماره ۱ و ۲ آورده شده است.



نمودار (۱): ارتباط بین غلظت فلوراید و اندکس DMFT در دانش آموزان مقطع راهنمایی مدارس پیرانشهر



نمودار (۲): ارتباط بین غلظت فلوراید و اندکس DMFT در دانش آموزان مقطع راهنمایی مدارس پلدشت

نتایج آنالیز رگرسیون خطی دادهها نشان میدهد ارتباط معنیداری بین غلظت فلوراید آب شرب و اندکس DMFT در دانش آموزان مقطع راهنمایی مدارس مورد مطالعه وجود نداشته است. مطابق نمودارها مشخص است ارتباط ضعیفی بین غلظت فلوراید و شاخص DMFT در دانش آموزان مدارس پیرانشهر وجود داشت (ضریب همبستگی (R<sup>2</sup>) برابر ۰/۰۳۵) ولی این ارتباط در دانش آموزان مدارس شهر پلدشت بیشتر بوده است (ضریب همبستگی (R<sup>2</sup>) برابر ۵۷۵/۰).

## بحث

نتايج حاصل از اين تحقيق نشان مىدهد كه ميانگين غلظت فلوراید در شهر پیرانشهر (چاههای برداشتی و چشمه شهر پیرانشهر) ۱۱ میلی گرم در لیتر بوده و از رهنمود غلظت مطلوب WHO برای فلوراید (۱/۲ – ۱/۲ میلی گرم بر لیتر) پایینتر میباشد همچنین از مقیاس کشوری که برای مناطق گرمسیر و سردسیر به ترتیب ۱/۴ و ۲/۴ میلی گرم بر لیتر میباشد نیز کمتر می باشد و در شهرستان پلدشت نیز میانگین غلظت فلوراید منابع تأمین آب شهر ۲/۲۸ (میلیگرم بر لیتر) میباشد که از رهنمود غلظت مطلوب WHO و همچنين استاندارد غلظت مناطق گرمسیری و سردسیری کشور نیز بالاتر میباشد. بررسی نتایج همبستگی بین غلظت فلوراید آب شرب و شاخص DMFT با روش آنالیز رگرسیون خطی نیز برای شهرهای پیرانشهر و پلدشت نشان داد که ضریب همبستگی بین این دو پارامتر به ترتیب ۰/۰۳۵ و ۱۵۷۵۰ بوده است. ضریب همبستگی بین غلظت فلوراید آب شرب و شاخص DMFT در دانشآموزان مقطع راهنمایی شهر پلدشت نسبت به پیرانشهر بیشتر بوده است ولی این ضریب

همبستگی معنی دار نبوده است. در تحقیقی که در سال ۱۳۸۹ توسط آقای سینا دوبرادران در روستاهای منطقه دشتستان صورت گرفت مشخص گردید که ارتباط خطی ضعیف و مستقیمی بین غلظت فلوراید و شاخص DMFT هم در دندانهای شیری و هم دندانهای دائمی وجود داشت (۱) . در مطالعهای که در برزیل بین سالهای ۱۹۸۰-۲۰۰۵ بر روی کودکان ۱۲ ساله انجام گرفته بیان شده است که بین غلظت فلوراید و شاخص DMFT همبستگی بالایی (P<0. 001) وجود دارد همچنین مشخص گردید که میانگین شاخص MDFT در شهرهای بزرگ نسبت به شهرهای کوچک کمتر است (۲۰).

همچنین در مطالعهای که در مطالعهای که در سال ۱۳۸۱ بهمنظور بررسی ارتباط شیوع فلوروزیس و میزان فلوراید آب برداشتی از ۳ رودخانه (مارون، کارون و کرخه) صورت گرفت مشخص گردید که ارتباط معناداری بین این دو پارامتر وجود داشت (P<0.001) (۲۱).

# نتيجەگيرى

غلظت فلوراید آب شرب شهر پلدشت از حد استاندارد بالاتر است و همچنین غلظت فلوراید آب شرب شهر پیرانشهر از حد استاندارد پایین تر میباشد. با توجه به اینکه همبستگی بین غلظت فلوراید و شاخص DMFT در مطالعات گوناگون مقادیر مختلف و دور از هم را نشان میدهد میتوان بیان کرد که علاوه بر آب آشامیدنی عوامل دیگری مانند الگوی تغذیه، میزان فلوراید مواد غذایی و میزان استفاده از غذاهای دریایی که حاوی میزان بالایی از فلوراید هستند، بهداشت دهان و دندان و استفاده از دهان شویه و همچنین سبک زندگی (life style) و... نیز میتواند در بروز

### تشکر و قدردانی

نویسندگان مراتب تشکر و قدردانی خود را از معاونت پژوهشی دانشگاه علوم پزشکی ارومیه به خاطر حمایت مالی (کد: -01-92 (42-1123) و مدیران شرکتهای آب و فاضلاب و معاونت بهداشتی شهرستانهای پلدشت و پیرانشهر که در ارائه اطلاعات نهایت همکاری را داشتهاند اعلام می دارند.

#### **References:**

- Dobaradaran S, Mahvi AH, Dehdashti S, Abadi DRV, Tehran I. Drinking water fluoride and child dental caries in Dashtestan, Iran. Fluoride 2008;41 (3): 220-6.
- Ghojazadeh M, Azar FP, Naghavi-Behzad M, Mahmoudi M, Azami-Aghdash S, Jamali Z. Fluoride Concentration of Drinking Waters and Prevalence of Fluorosis in Iran: A Systematic Review. J Dent Res Dent Clin Dent Prospects 2013; 7(1): 1–7.
- Grobleri SR, Louw AJ, van Kotze TJ. Dental fluorosis and caries experience in relation to three different drinking water fluoride levels in South Africa. Int J Paediatr Dent 2001;11(5):372–9.
- Jackson RD, Kelly SA, Katz BP, Hull JR, Stookey GK. Dental fluorosis and caries prevalence in children residing in communities with different levels of fluoride in the water. J Public Health Dent 1995;55(2):79–84.
- Ha RG. Prevalence of DMFT and fluorosis in the students of Dayer city (Iran). J indian Soc pedo prev Dent 2004;22 (2): 49-53.
- Meyer-Lueckel H, Paris S, Shirkhani B, Hopfenmuller W, Kielbassa AM. Caries and fluorosis in 6- and 9-year-old children residing in three communities in Iran. Community Dent Oral Epidemiol 2006;34(1):63–70.
- Ramazani G, Valaei N, Rojhani Shirazi M. An evaluation on the amount of fluoride in the cities of zanjan province drinking water during the summer of 2009. Research in industry 2010;6(4):69-72. (Persian)

فلوروزیس مؤثر باشد. درنتیجه پیشنهاد می گردد در مناطق با شیوع بالای فلوروزیس مانند شهر پلدشت، مطالعات اپیدومیولوژیکی گذشتهنگر و آیندهنگر در ارتباط با عوامل مؤثر با فلوئوروزیس با در نظر گرفتن تمامی عوامل تأثیر گذار صورت پذیرد.

- Nasehinia HR, Naseri S. A Survey of Fluoride Dosage in Driniking Water and DMF Index in Damghan City. Water and Wastewater J 2004;15 (49): 70-2. (Persian)
- Nasehinia H, Naseri S. A survey of fluoride dosage in drinking water and DMF index in Damghan city. J Water and Wastewater 2004;49: 70-2.
- Meyer-Lueckel H, Paris S, Shirkhani B, Hopfenmuller W, Kielbassa A. Caries and fluorosis in 6 and 9 years old children residing in three communities in Iran. Community Dentistry and Oral Epidemiology 2006;34 (1): 63-70.
- Rahmani A, Rahmani K, Dobaradaran S, Mahvi AH, Mohamadjani R, Rahmani H. Child dental caries in relation to fluoride and some inorganic constituents in drinking water in Arsanjan, Iran. Fluoride 2010;43 (4): 179-86.
- Traebert J, Peres MA, Blank V, Böell R da S, Pietruza JA. Prevalence of traumatic dental injury and associated factors among 12-year-old school children in Florianópolis, Brazil. Dent Traumatol 2003;19(1):15–8.
- Viessman W, Hammer MJ, Perez EM. Water supply and pollution control. New Jersey: Pearson Prentice Hall; 2009.
- Wang B, Zheng B, Zhai C, Yu G, Liu X. Relationship between fluorine in drinking water and dental health of residents in some large cities in China. Environ Int 2004;30(8):1067–73.
- Wondwossen F, Astrøm AN, Bjorvatn K, Bårdsen
  A. The relationship between dental caries and dental fluorosis in areas with moderate- and high-

fluoride drinking water in Ethiopia. Community Dent Oral Epidemiol 2004;32(5):337–44.

- Nazemi S, Raei M. Fluoride concentration in drinking water in Shahroud (Northern Iran) and determination of DMF index in 7 year old children. J Occup Health Epidemiol 2012;1 (1): 50-5.
- Opydo-Szymaczek J, Opydo J. Fluoride content of bottled waters recommended for infants and children in Poland. Fluoride 2009;42 (3): 233.
- Petersen PE, Lennon MA. Effective use of fluorides for the prevention of dental caries in the 21st century: the WHO approach. Community Dent Oral Epidemiol 2004;32(5):319–21.

- Khademi H, Taleb M. Dental caries and flourosis in diffrenet levels od drinking water flouride. J Res Med Sci 2000;5 (3): 213-5.
- Lauris JRP, Roosevelt D, Roberto DJ. Decline in dental caries among 12 years old children in Brazil, 1980–2005. J Inet Dental 2012;62 (6): 308-14.
- 21. Basir L, Khanehmasjedi M. Evaluation and comparison of floozies and DMFT and their relation with the amount of fluoride in three flowing source of drinking water (Karoon, Maroon, Karkheh) in 12-15 years old students in Khozestan 2002. J Dental School 2008;24 (1).

# A SURVEY OF RELATIONSHIP BETWEEN DRINKING WATER FLUORIDE CONCENTRATION AND DMFT INDEX IN GUIDANCE SCHOOL STUDENTS: A CASE STUDY PIRANSHAHR AND POLDASHT, WEST AZARBAYJAN

Hamed Aghdasi<sup>1</sup>, Fathollah Gholami-Borujeni<sup>2\*</sup>, Mostafa Behzadpoor<sup>3</sup>, Fardin Hoseini<sup>4</sup>, Tohid Habibzadeh<sup>5</sup>

## Received: 16 Dec, 2013; Accepted: 15 Jan, 2014

## Abstract

**Background & Aims:** Fluoride is an important mineral in the prevention of dental caries (decay). Most parts of received fluoride of human body are obtained by drinking. In this research, the relationship between fluoride sources of drinking water and DMFT index of West Azerbaijan's Piranshahr and Poldasht guidance schools were studied.

*Materials & Methods*: In a cross-sectional study using a random sample, DMFT index according to the World Health Organization (WHO) on 145 patients of Piranshahr schools (75 male, 70 female) and 130 guidance school students of Poldasht town (65 boys and 65 girls) who were from birth until they all lived in the same area, were examined with mirror and explorer in natural light. For data collection, a questionnaire containing demographic data and severity of fluorosis were classified according to Dean collection. Piranshahr and Poldasht amount of fluoride in drinking water was obtained from Water and Sewage Companies of the cities. In order to investigate the relationship between the fluoride concentration of drinking water and DMFT index in these schools students, linear regression test was used.

**Results**: The average concentration of fluoride in drinking water sources in Piranshahr was obtained 1 milligram per liter (at least 0.015 and maximum value was 0.185 milligrams per liter) while this value for Poldasht town was obtained about 2.35 milligram per liter (at least 1.36 and maximum 4 mg/l). The results of this study showed a weak relationship between fluoride concentrations and DMFT index in Piranshahr students (correlation coefficient of less than 0.035), while this value for Poldasht students was found higher (correlation coefficient 0.575).

**Conclusion:** The results of this research show that, there isn't any meaningful relation between fluoride concentration of drinking water sources and DMFT index in studied students. Dental decays in these regions can be caused by other factors such as: oral and dental health, using mouthwash and also lifestyle that should be studied.

Keywords: DMFT, Drinking water, Fluoride, Piranshahr, Poldasht

*Address*: School of Health, Urmia University of Medical Science, Urmia, Iran, Tel: +984412752299 *Email*: fgholami@umsu.ac.ir

# SOURCE: URMIA MED J 2014: 25(3): 207 ISSN: 1027-3727

<sup>&</sup>lt;sup>1</sup> MSc of Environmental Engineering, Department of Environmental Health, School of Health, Urmia University of Medical Sciences, Urmia, Iran

<sup>&</sup>lt;sup>2</sup> Associate Professor of Social Determinants of Health Research Center and Environmental Health Engineering, School of Health, Urmia University of Medical Science, Urmia, Iran (Corresponding Author)

<sup>&</sup>lt;sup>3</sup> BSc of Environmental Health, Piranshahr Health Center

<sup>&</sup>lt;sup>4</sup> BSc of Environmental Health, Piranshahr Health Center

<sup>&</sup>lt;sup>5</sup> BSc of Environmental Health, Poldasht Health Center